

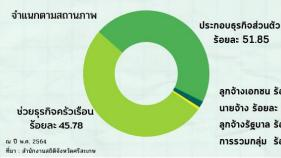
รายงานสถานการณ์แรงงาน จังหวัดศรีสะเกษ



การมีงานทำและการว่างงาน อัตราการว่างงาน มีแนวโน้ม <u>เพิ่มชึ้น</u> จากไตรมาสก่อนอยู่ที่ร้อยละ 1.48 อัตราการมีงานทำ *ลดลง* จากใตรมาสก่อนที่อยู่ที่ร้อยละ 72.84 72.44 73.72 71.07 68.52 1.48 1.50 1.40 1.25 0 44 2/2564 3/2564 4/2564 1/2565 2/2565

แรงงานนอกระบบ

จำนวน 494.888 คน



ลูกจ้างเอกชน ร้อยละ 1.51 นายจ้าง ร้อยละ 0.67 ลูกจ้างรัฐบาล ร้อยละ 0.17

การรวมกลุ่ม ร้อยละ 0.02

ผู้มีงานทำ

จำแนกตามกลุ่มอุตสาหกรม





ภาคอุตสาหกรรม

จำนวน 27,111 คน

ภาคบริการ จำนวน 117,519 คน คิดเป็นร้อยละ 21.13





ประกันสังคม


ผู้ประกันตนในจังหวัดศรีสะเกษ 113,744 ราย












การใช้บริการกองทุนเงินทดแทน (เนื่องจากการทั่งงาน)

จาแนกตามบา	ระเภทความ	ารายแรง
ประเภทประโยชน์ทดแทน	ราย	อำนวนเงิน
ตาย	2	1,791,300.00
หยุดงานเกิน 3 วัน	10	84,027.75
หยุดงานไม่เกิน 3 วัน	10	20,678.75
ucs ucs	22	1,896,006.50
	ที่มา : สำนักงานประกันสังคมจังหวัดศรีสะเกษ	

โครงสร้างกำลังแรงงาน

ประชากรในจังหวัดศรีสะเกษ 1,455,226 คน



การพัฒนาศักยภาพแรงงาน



แรงงานต่างด้าว

ต่างด้าวที่ได้รับอนุญาตทำงาน จำนวน 1,180 คน จำแนกตามสัญชาติ









สัญชาติลาว สัญชาติกัมพูชา 444 Au 405 คน ร้อยละ 37.63 ร้อยละ 34.32

สัญชาติเมียนมา 141 คน ร้อยละ 11.95

สัณชาติอื่นๆ 190 คน ร้อยละ 16.10

ความต้องการแรงงาน





บรรจุงาน

ผู้ลงทะเบียนสมัครงาน

ที่มา : สำนักงานจัดหางานจังหวัดศรีส





บทสรุปผู้บริหาร

สภาพเศรษฐกิจโดยรวมของจังหวัดศรีสะเกษ

เศรษฐกิจของจังหวัดศรีสะเกษ ไตรมาส 3 ปี 2565 พบว่า อุตสาหกรรมที่มีผลิตภัณฑ์มวลรวม ปี พ.ศ. 2563 สูงสุด 3 อันดับแรก ได้แก่ 1) เกษตรกรรม ป่าไม้ และการประมง (ร้อยละ 28.22 ของ GPP) 2) การศึกษา (ร้อยละ 17.00 ของ GPP) 3) การขายส่ง-ขายปลีก การซ่อมแซมยานยนต์ฯ (ร้อยละ 12.63 ของ GPP) ผลิตภาพแรงงานจังหวัดศรีสะเกษ ปี 2563 อยู่ที่ 141,554 บาท/คน/ปี อัตราเงินเพื่อทั่วไปของจังหวัด ในเดือนสิงหาคมอยู่ที่ร้อยละ 8.4 จากการเพิ่มขึ้นของดัชนีราคาหมวดอาหารและเครื่องดื่มไม่มีแอลกอฮอล์ ได้แก่ อาหารบริโภค - ในบ้าน ผักสด และอาหารบริโภค - นอกบ้าน ผักและผลไม้ เป็นหลัก รวมถึงดัชนีราคา หมวดอื่นๆ ไม่ใช่อาหารและเครื่องดื่ม ได้แก่ น้ำมันเชื้อเพลิง เป็นหลัก ดัชนีราคาผู้บริโภคของจังหวัดศรีสะเกษ เดือนกันยายน 2565 เทียบกับเดือนสิงหาคม 2565 สูงขึ้นร้อยละ 0.7) โดยมีผักและผลไม้ ไข่และผลิตภัณฑ์นม เป็ด ไก่ เครื่องดื่มไม่มี แอลกอฮอล์ ปรับราคาสูงขึ้น ส่วนปลาและสัตว์น้ำ เครื่องประกอบอาหาร ปรับราคาลดลง การจดทะเบียน นิติบุคคลจัดตั้งใหม่ มีจำนวน 80 ราย ทุนจดทะเบียน 204.01 ล้านบาท การจดทะเบียนอุตสาหกรรม ที่ประกอบกิจการใหม่ จำนวน 5 โรงงาน เงินทุน 60.13 ล้านบาท คนงาน 22 คน

สถานการณ์แรงงานของจังหวัดศรีสะเกษ ไตรมาส 3 ปี 2565

จากการสำรวจภาวการณ์ทำงานของประชากรในจังหวัดศรีสะเกษของสำนักงานสถิติจังหวัดศรีสะเกษ พบว่า**ประชากรวัยแรงงาน** ไตรมาส 3 ปี 2565 จังหวัดศรีสะเกษ มีประชากรที่อยู่ในวัยแรงงานหรือ ผู้ที่มีอายุ 15 ปีขึ้นไป จำนวน 763,636 คน เป็น**ผู้อยู่ในกำลังแรงงาน** 564,566 คน ประกอบด้วย ผู้มีงานทำ 556,213 คน ผู้ว่างงาน 8,353 คน และเป็น**ผู้อยู่นอกกำลังแรงงาน** 199,070 คน

การมีงานทำ ผู้มีงานทำในจังหวัดศรีสะเกษ จำนวน 556,213 คน (ร้อยละ 98.52) ผู้มีงานทำ ในภาคเกษตร จำนวน 411,585 คน (ร้อยละ 74.00) นอกภาคเกษตร โดยทำงานในสาขาการขายส่ง ขายปลีก ซ่อมแซมยานยนต์ รถจักรยานยนต์ มากที่สุด จำนวน 45,976 คน (ร้อยละ 8.27) รองลงมา คือ การบริหารราชการ และป้องกันประเทศ จำนวน 20,019 คน (ร้อยละ 3.60) และผู้มีงานทำส่วนใหญ่มีการศึกษาอยู่ในระดับ ประถมศึกษา จำนวน 171,557 คน (ร้อยละ 30.84)

การว่างงาน จังหวัดศรีสะเกษ มีผู้ว่างงาน ประมาณ 8,353 คน หรือมีอัตราการว่างงานร้อยละ 1.48

แรงงานนอกระบบ จากข้อมูล เบื้องต้น ปี 2564 มีแรงงานนอกระบบจำนวน 494,888 คน (ร้อยละ 84.21) ของประชากรที่มีงานทำ โดยส่วนใหญ่จะทำงานในภาคเกษตร จำนวน 437,464 คน (ร้อยละ 88.82) นอกภาคเกษตร จำนวน 55,345 คน (ร้อยละ 11.18) อุตสาหกรรมนอกภาคการเกษตรที่มีแรงงานนอกระบบ สูงสุด คือ การขายส่งขายปลีก และการซ่อมยานยนต์ ฯ จำนวน 29,388 (ร้อยละ 5.94) ส่วนอาชีพที่มีการทำงาน นอกระบบสูงสุด คือด้านเกษตรและประมง จำนวน 437,464 คน (ร้อยละ 88.40) สำหรับด้านการศึกษาแรงงาน นอกระบบส่วนใหญ่มีการศึกษาในระดับต่ำกว่าประถมศึกษา จำนวน 181,676 คน (ร้อยละ 36.71)

จากข้อมูลของสำนักงานจัดหางานจังหวัดศรีสะเกษ พบว่า

การบริการจัดหางานในประเทศ การให้บริการจัดหางานในจังหวัดศรีสะเกษช่วงไตรมาส 3 ปี 2565 นายจ้าง/สถานประกอบการได้แจ้งตำแหน่งงานว่าง จำนวน 947 อัตรา โดยมีผู้สมัครงาน 63 คน และการ บรรจุงานจะมีอัตราบรรจุงานต่อตำแหน่งงานว่างร้อยละ 59.56 ส่วนตำแหน่งงานว่างตามระดับการศึกษา ที่ต้องการสูงสุด คือระดับปวช. - ปวส./อนุปริญญา มีความต้องการร้อยละ 39.28 (372 อัตรา) รองลงมาเป็น ระดับมัธยมศึกษา ร้อยละ 34.64 (328 อัตรา) และประถมศึกษาและต่ำกว่า ร้อยละ 18.37 (174 อัตรา) ตามลำดับ

สำหรับอาชีพที่มีการบรรจุงานมากที่สุด คือ อาชีพงานพื้นฐาน ร้อยละ 46.28 (261 คน) และอุตสาหกรรมที่มีตำแหน่งงานว่างมากที่สุด คือ การขายส่ง และการขายปลีก การซ่อมยานยนต์และจักรยานยนต์ ร้อยละ 37.49 (355 อัตรา)

การใช้แรงงานต่างด้าว จำนวนคนต่างด้าวที่ได้รับอนุญาตทำงาน จำนวน 1,180 คน จำแนกตาม ลักษณะการเข้าเมือง ดังนี้

1. เข้าเมืองถูกกฎหมาย

1.1 ช่างฝีมือและชำนาญการ ได้แก่ คนต่างด้าวที่มีถิ่นที่อยู่ในราชอาณาจักร หรือได้รับอนุญาต ให้เข้ามาในราชอาณาจักรเป็นการชั่วคราวตามกฎหมายว่าด้วยคนเข้าเมือง โดยมิใช่ได้รับอนุญาตให้เข้ามา ในฐานะนักท่องเที่ยว หรือผู้เดินทางผ่าน และไม่มีลักษณะต้องห้ามตามที่กำหนดในกฎกระทรวง จำนวน 173 คน

1.2 ไม่ใช่ช่างมีฝีมือชำนาญการ

- 1. ประเภทชนกลุ่มน้อย ได้แก่ คนต่างด้าวที่ไม่ได้รับสัญชาติไทยตามกฎหมายว่าด้วยสัญชาติและ กระทรวงมหาดไทยได้ออกเอกสารเพื่อรอพิสูจน์สถานะยื่นขอใบอนุญาตทำงาน จำนวน 17 คน
- 2. **แรงงานต่างด้าว 3 สัญชาติ** ได้แก่ คนต่างด้าวสัญชาติเมียนมา ลาว และกัมพูชาที่เข้ามาทำงาน ตามความตกลงระหว่างรัฐบาลไทย กับ รัฐบาลประเทศต้นทาง
 - นำเข้าตาม MOU จำนวน 126 คน
 - มติ ครม. วันที่ 10 พ.ย. 2563 จำนวน 12 คน
 - มติ ครม. วันที่ 13 ก.ค. 2564 จำนวน 530 คน
 - นำเข้า MOU ตามมติ ครม. 15 มี.ค. 2565 จำนวน 37 คน

2. แรงงานต่างด้าวหลบหนีเข้าเมือง (กัมพูชา ลาว เมียนมา)

- มติ ครม. วันที่ 29 ธ.ค. 2563 จำนวน 214 คน
- มติ ครม. วันที่ 28 ก.ย. 2564 จำนวน 52 คน

3. มาตรา 64 ไป-กลับ หรือตามฤดูกาล (กัมพูชา) จำนวน 19 คน

แรงงานไทยในต่างประเทศ ในช่วงไตรมาสที่ 3 ปี 2565 จังหวัดศรีสะเกษ มีผู้ลงทะเบียนแจ้ง ความประสงค์ไปเดินทำงานต่างประเทศจำนวน 80 คน และแจ้งการเดินทางไปทำงานต่างประเทศ จำนวน 39 คน โดยแรงงานส่วนใหญ่เป็นผู้มีการศึกษาระดับมัธยมศึกษาและเป็นแรงงานระดับไร้ฝีมือ ส่วนวิธีการเดินทาง พบว่า ไปโดยวิธี Re-Entry จำนวน 30 คน (ร้อยละ 76.92) และการเดินทางด้วยตนเองมีจำนวน 9 คน (ร้อยละ 23.08) ส่วนภูมิภาคที่แรงงานไทย ไปทำงานส่วนใหญ่อยู่ในภูมิภาคเอเชีย จำนวน 18 คน (ร้อยละ 46.15) และภูมิภาคอื่น ๆ จำนวน 13 คน (ร้อยละ 33.33) ของแรงงานที่ได้รับอนุญาตเดินทางไปทำงานต่างประเทศ ทั้งหมด

จากข้อมูลของสำนักงานพัฒนาฝีมือแรงงานศรีสะเกษ พบว่า

การพัฒนาศักยภาพแรงงาน มีการทดสอบมาตรฐานฝีมือแรงงาน มีจำนวน 108 คน โดยกลุ่มอาชีพ ที่มีการทดสอบมากที่สุดคือ กลุ่มอาชีพช่างก่อสร้าง จำนวน 60 คน (ร้อยละ 55.56) รองลงมาเป็นกลุ่มอาชีพ ช่างไฟฟ้าและช่างคอมพิวเตอร์ จำนวน 24 คน (ร้อยละ 22.22) มีผู้ผ่านการทดสอบมาตรฐานฝีมือแรงงาน จำนวน 82 คน (ร้อยละ 75.93) ของผู้ที่เข้ารับการทดสอบมาตรฐานฝีมือแรงงานทั้งหมด

สำหรับการฝึกยกระดับฝีมือแรงงาน มีผู้เข้ารับกาฝึกจำนวน 61 คน โดยกลุ่มอาชีพที่มีการฝึกยกระดับ ฝีมือแรงงานสูงสุด คือ ช่างคอมพิวเตอร์ จำนวน 21 คน (ร้อยละ 34.43) รองลงกลุ่มอาชีพเกษตร อุตสาหกรรมและกลุ่มอาชีพธุรกิจและบริการ จำนวน 20 คน (ร้อยละ 32.29) ตามลำดับ มีผู้ผ่านการฝึก ยกระดับฝีมือแรงงาน จำนวน 59 คน (ร้อยละ 96.72 ของผู้เข้ารับการฝึกฯ)

การฝึกอาชีพเสริม มีผู้เข้ารับการฝึก จำนวน 346 คน โดยส่วนใหญ่เป็นกลุ่มอาชีพช่างคอมพิวเตอร์ จำนวน 165 คน (ร้อยละ 47.69) รองลงมากลุ่มอาชีพธุรกิจและบริการ จำนวน 61 คน (ร้อยละ 17.63) ช่างก่อสร้างและช่างเครื่องกล จำนวน 50 คน (ร้อยละ 14.45) ตามลำดับ

จากข้อมูลของสำนักงานสวัสดิการและคุ้มครองแรงงานจังหวัดศรีสะเกษ พบว่า

การคุ้มครองแรงงาน จากการตรวจสถานประกอบการทั้งสิ้น 36 แห่ง มีลูกจ้างที่ผ่านการตรวจ จำนวน 325 คน ซึ่งสถานประกอบการที่ตรวจส่วนใหญ่เป็นสถานประกอบการขนาดเล็ก (ลูกจ้างต่ำกว่า 10 คน) จำนวน 29 แห่ง ร้อยละ 80.56 โดยสถานประกอบการส่วนใหญ่ร้อยละ 100.00 ปฏิบัติถูกต้องตามกฎหมาย

การตรวจความปลอดภัยในการทำงาน มีการตรวจความปลอดภัยในสถานประกอบการทั้งสิ้น 35 แห่ง ลูกจ้างที่ผ่านการตรวจ จำนวน 639 คน พบสถานประกอบการปฏิบัติถูกต้องตามกฎหมายความปลอดภัย จำนวน 35 แห่ง (ร้อยละ 100.00)

การเกิดข้อเรียกร้อง/ข้อพิพาทแรงงานและข้อขัดแย้งภายในจังหวัดศรีสะเกษ ในช่วงไตรมาสที่ 3 ปี 2565 <u>ไม่มี</u>ข้อเรียกร้อง/ข้อพิพาทแรงงาน/ข้อขัดแย้งในสถานประกอบการเกิดขึ้นแต่อย่างใด

การสวัสดิการ มีการส่งเสริมให้บริการด้านสวัสดิการแรงงานนอกเหนือจากที่กฎหมายกำหนด 20 แห่ง มีผู้ใช้แรงงานที่ได้รับบริการ 820 คน สวัสดิการด้านการเงินและบริการ 9 แห่ง ลูกจ้าง 450 คน สวัสดิการ ด้านสุขภาพอนามัย 6 แห่ง ลูกจ้าง 79 คน สวัสดิการที่ สปก.จัดให้โดยครอบคลุมถึงครอบครัว จำนวน 3 แห่ง ลูกจ้าง 148 คน สวัสดิการด้านการจัดการนั้นทนาการลูกจ้าง 1 แห่ง ลูกจ้าง 49 คน และสวัสดิการด้านการพัฒนา ลูกจ้าง 1 แห่ง ลูกจ้าง 94 คน

จากข้อมูลของสำนักงานประกันสังคมจังหวัดศรีสะเกษ พบว่า จังหวัดศรีสะเกษ มีสถานประกอบการที่ขึ้นทะเบียนประกันสังคม จำนวน 2,374 แห่ง ผู้ประกันตนทั้งสิ้น 113,744 คน และมีสถานพยาบาลในสังกัดประกันสังคมที่เป็นสถานพยาบาลของรัฐบาลจำนวน 1 แห่ง

- 💠 ผู้ประกันตน ม.33 จำนวน 33,023 ราย
- ผู้ประกันตน ม.39 จำนวน 12,065 ราย
- 💠 ผู้ประกันตน ม.40 จำนวน 68,656 ราย

กองทุนประกันสังคม มีเงินกองทุน 172,220,414.06 บาท จำนวนผู้ใช้บริการมีจำนวน 59,292 คน (ร้อยละ 52.11) ของผู้ประกันตนทั้งหมด ประเภทประโยชน์ทดแทนที่ผู้ประกันตนใช้บริการสูงสุด ได้แก่ กรณีสงเคราะห์บุตร มีจำนวน 44,058 คน หรือร้อยละ 74.31 ของผู้ใช้บริการทั้งหมด สำหรับปริมาณการจ่ายเงิน ประโยชน์ทดแทน พบว่า การจ่ายเงินกรณีชราภาพมีการจ่ายเงินสูงสุดถึง 64,422,606.09 บาท (ร้อยละ 37.41 ของเงินประโยชน์ทดแทนที่จ่าย)

การประสบอันตราย/เจ็บป่วยจากการทำงาน ในช่วงไตรมาสที่ 3 ปี 2565 จังหวัดศรีสะเกษ มีการประสบอันตรายหรือเจ็บป่วยเนื่องจากการทำงาน จำนวน 22 คน โดยประเภทของความร้ายแรง พบว่า จะหยุดเงินเกิน 3 วัน จำนวน 10 คน (ร้อยละ 45.45) หยุดเงินไม่เกิน 3 วัน จำนวน 10 คน (ร้อยละ 45.45) และตาย จำนวน 2 คน (ร้อยละ 9.10)

การเลิกจ้างแรงงาน ในห้วงไตรมาส 3 ปี 2565 <u>ไม่พบ</u>การเลิกจ้างใน สถานประกอบกิจการในจังหวัดศรีสะเกษ